

Sommario


J1-K31	3
<i>Manuali Hardware</i>	3
<i>Manuali d'uso</i>	3
<i>Disegni meccanici</i>	3
<i>Application note</i>	3


J1-K31

Il J1-K31 è un controllore integrato della gamma [Qmove+](#). Si contraddistingue per il display LCD da 7 pollici, il touch-screen, 14 tasti funzione personalizzabili ed un elevato numero di I/O.




Manuali Hardware


 [QSGJ1K31Fx_IT02](#): Guida rapida di installazione


 [MIMJ1K31Fx BASE](#): Manuale di Installazione e Manutenzione


Manuali d'uso


 [MDU_P1K31FB30-002Q](#): Manuali d'uso applicativo P1K31FB30-002 (fresa marmo 3 assi)

 [MDU_P1K31FB30-008](#): Manuali d'uso applicativo P1K31FB30-008

 [MDU_P1K31FB30-010](#): Manuali d'uso applicativo P1K31FB30-010 (fresa marmo con asse X su FC e assi YZW che condividono uno stesso inverter)

 [MDU_P1K31FR30-001](#): Manuali d'uso applicativo P1K31FR30-001 (fresa marmo 3 assi)

 [MDU_P1K31F-002](#): Manuali d'uso applicativo P1K31F-002 (fresa marmo con assi XYZW su inverter separati)

 [MDU_P1K31F-011](#): Manuali d'uso applicativo P1K31F-011 (fresa marmo con assi XYZW su inverter separati)

 [MDU_P1K31F-020](#): Manuali d'uso applicativo P1K31F-020 (lucidatrice del marmo monotesta)

Disegni meccanici

[Disegni meccanici fronte-retro per schemi elettrici di cablaggio](#)

Application note

[AN021](#) - Cablaggio dei connettori

Documento generato automaticamente da **Qem Wiki** - <https://wiki.qem.it/>

Il contenuto wiki è costantemente aggiornato dal team di sviluppo, è quindi possibile che la versione online contenga informazioni più recenti di questo documento.